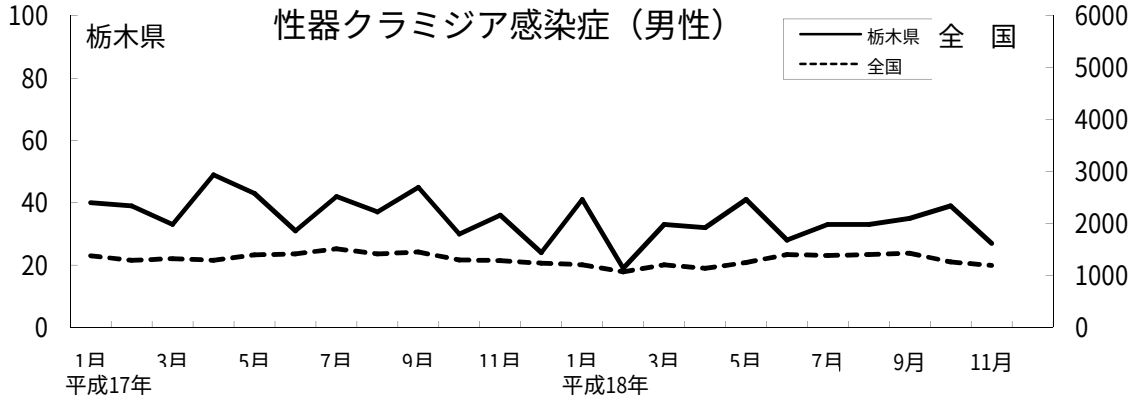
性器クラミジア感染症（男性）
栃木県
全　国
栃木県
全国
100
80
60
40
20
0
6000
5000
4000
3000
2000
1000
0
1月
3月
5月
7月
9月
11月
1月
3月
5月
7月
9月
11月
平成17年
平成18年

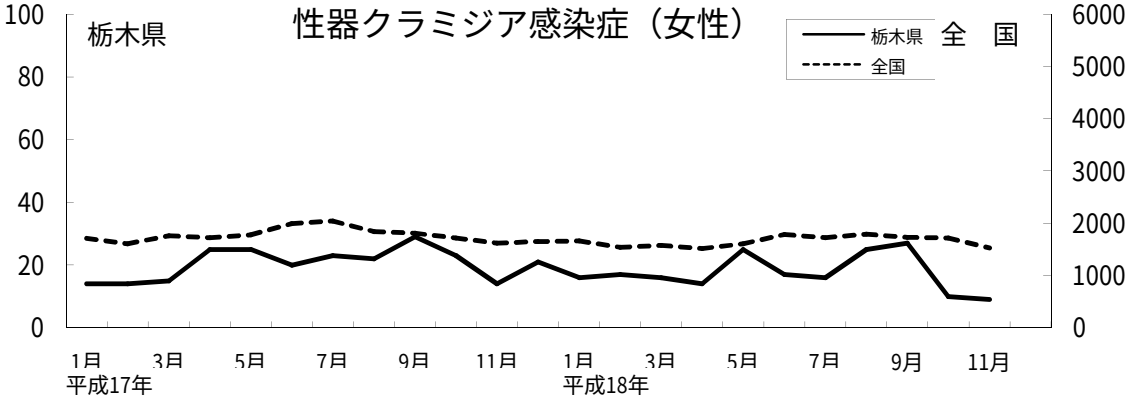
性器クラミジア感染症（女性）
栃木県
全　国
栃木県
全国
100
80
60
40
20
0
6000
5000
4000
3000
2000
1000
0
1月
3月
5月
7月
9月
11月
1月
3月
5月
7月
9月
11月
平成17年
平成18年

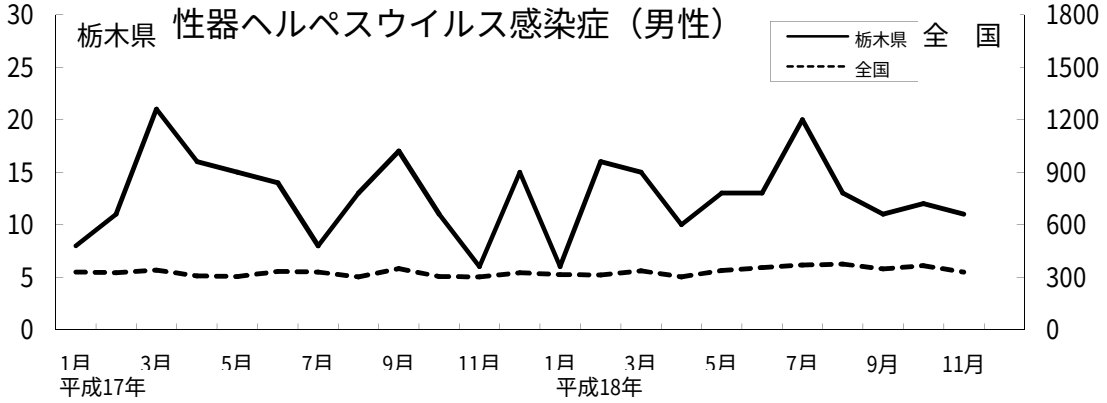
性器ヘルペスウイルス感染症（男性）
栃木県
全　国
栃木県
全国
30
25
20
15
10
5
0
1800
1500
1200
900
600
300
0
1月
3月
5月
7月
9月
11月
1月
3月
5月
7月
9月
11月
平成17年
平成18年

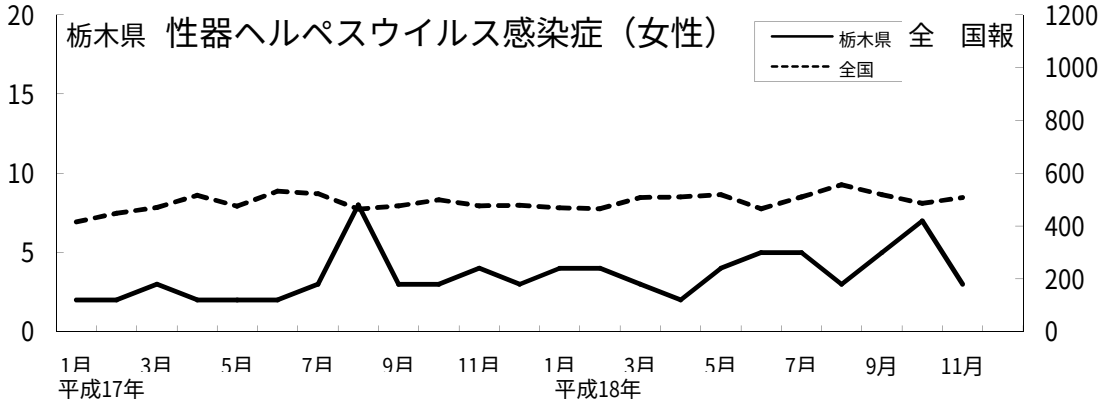
性器ヘルペスウイルス感染症（女性）
栃木県
全　国報
栃木県
全国
20
15
10
5
0
1200
1000
800
600
400
200
0
1月
3月
5月
7月
9月
11月
1月
3月
5月
7月
9月
11月
平成17年
平成18年

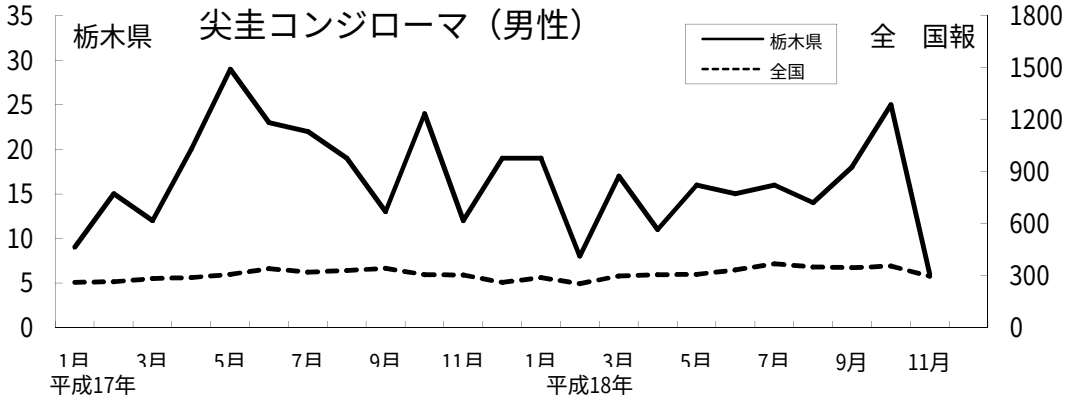
尖圭コンジローマ（男性）
栃木県
全　国報
栃木県
全国
35
30
25
20
15
10
5
0
1800
1500
1200
900
600
300
0
1月
3月
5月
7月
9月
11月
1月
3月
5月
7月
9月
11月
平成17年
平成18年

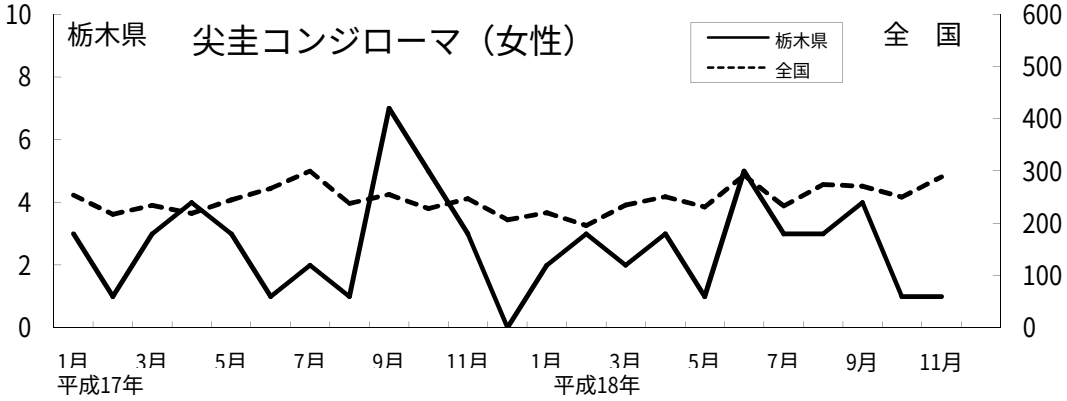
尖圭コンジローマ（女性）
栃木県
全　国
栃木県
全国
10
8
6
4
2
0
600
500
400
300
200
100
0
1月
3月
5月
7月
9月
11月
1月
3月
5月
7月
9月
11月
平成17年
平成18年

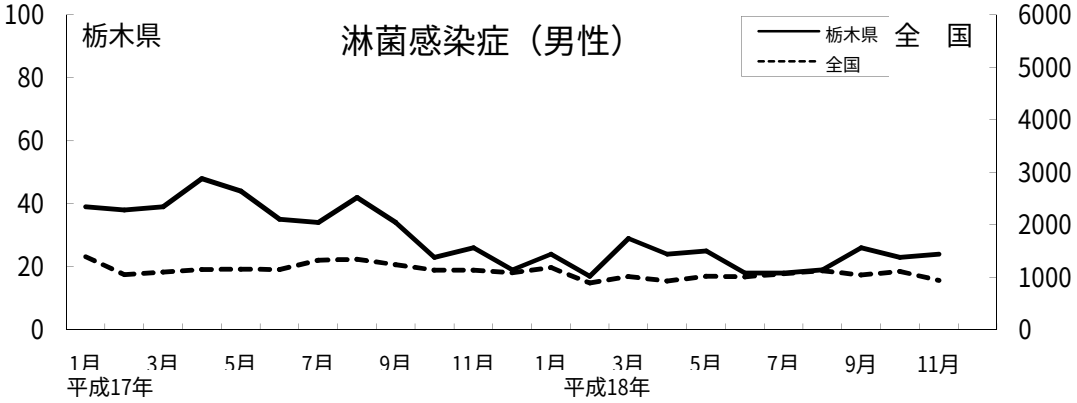
淋菌感染症（男性）
栃木県
全　国
栃木県
全国
100
80
60
40
20
0
6000
5000
4000
3000
2000
1000
0
1月
3月
5月
7月
9月
11月
1月
3月
5月
7月
9月
11月
平成17年
平成18年

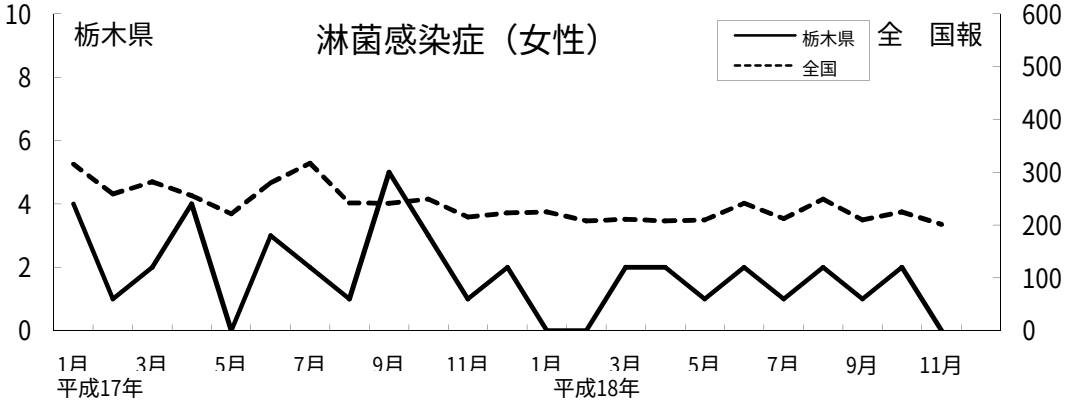
淋菌感染症（女性）
栃木県
全　国報
栃木県
全国
10
8
6
4
2
0
600
500
400
300
200
100
0
1月
3月
5月
7月
9月
11月
1月
3月
5月
7月
9月
11月
平成17年
平成18年

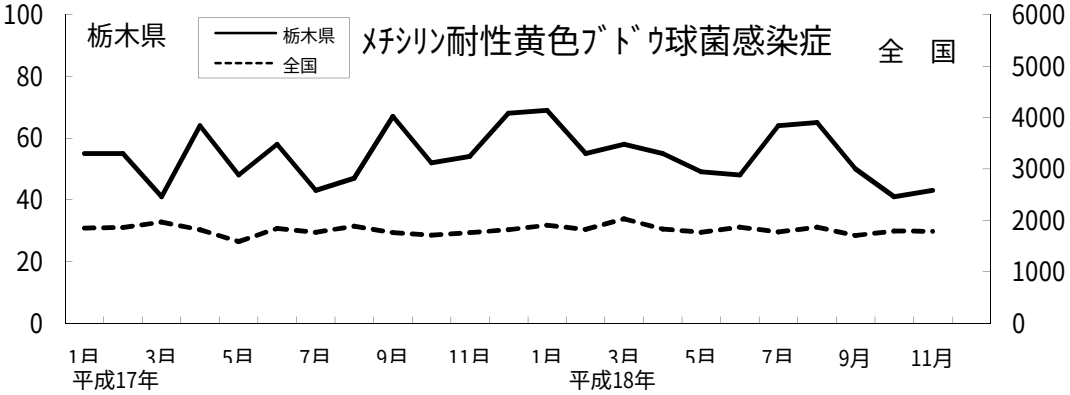
栃木県
栃木県
全国
ﾒﾁｼﾘﾝ耐性黄色ﾌﾞﾄﾞｳ球菌感染症
全　国
100
80
60
40
20
0
6000
5000
4000
3000
2000
1000
0
1月
3月
5月
7月
9月
11月
1月
3月
5月
7月
9月
11月
平成17年
平成18年

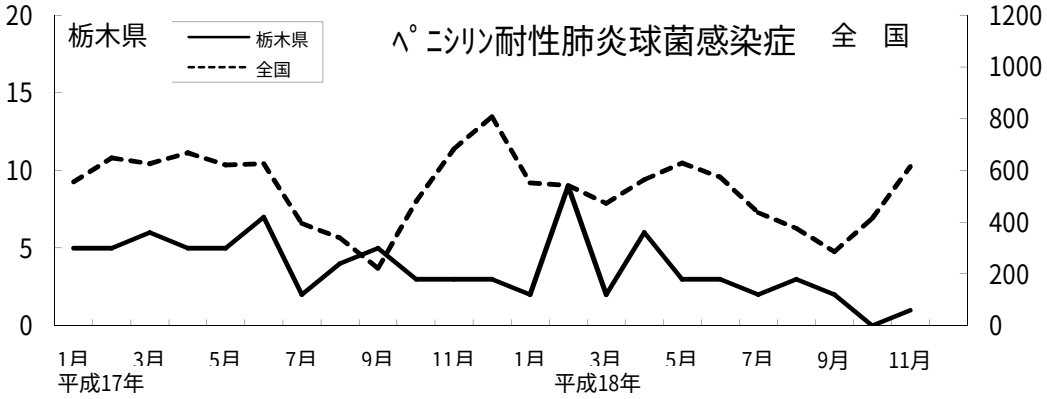
栃木県
栃木県
全国
ﾍﾟﾆｼﾘﾝ耐性肺炎球菌感染症
全　国
20
15
10
5
0
1200
1000
800
600
400
200
0
1月
3月
5月
7月
9月
11月
1月
3月
5月
7月
9月
11月
平成17年
平成18年

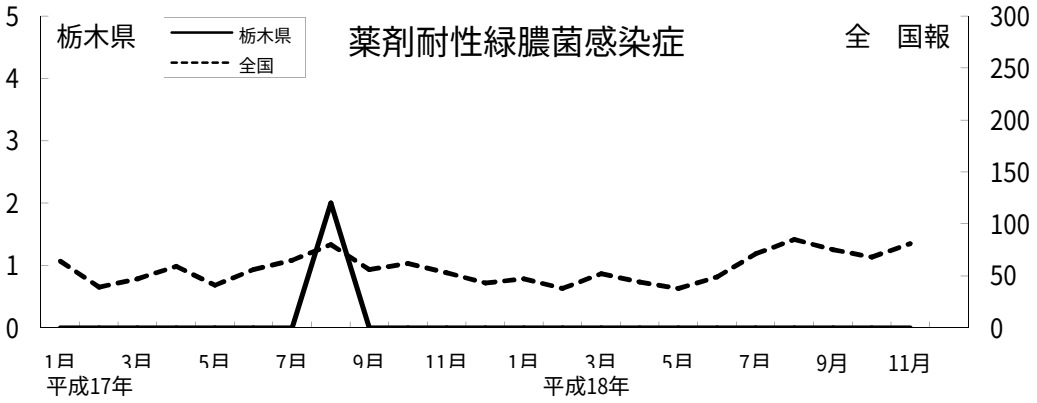
栃木県
栃木県
全国
薬剤耐性緑膿菌感染症
全　国報
5
4
3
2
1
0
300
250
200
150
100
50
0
1月
3月
5月
7月
9月
11月
1月
3月
5月
7月
9月
11月
平成17年
平成18年