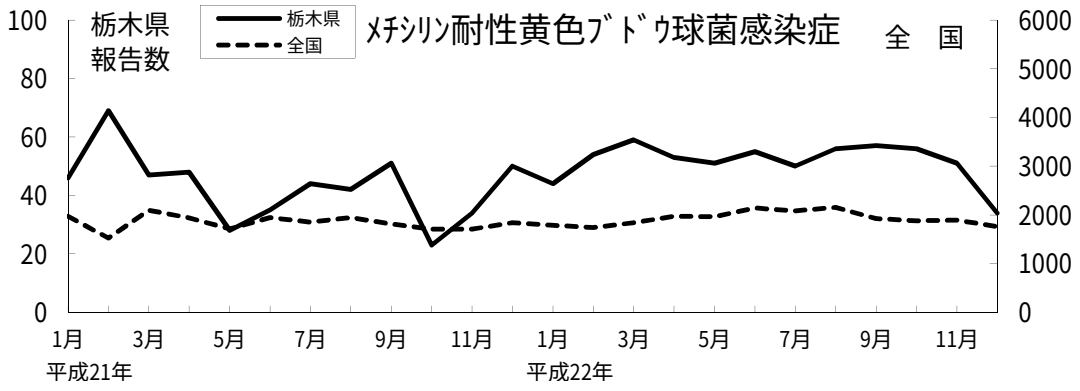
栃木県
報告数
栃木県
全国
ﾒﾁｼﾘﾝ耐性黄色ﾌﾞﾄﾞｳ球菌感染症
全　国
100
80
60
40
20
0
6000
5000
4000
3000
2000
1000
0
1月
3月
5月
7月
9月
11月
1月
3月
5月
7月
9月
11月
平成21年
平成22年

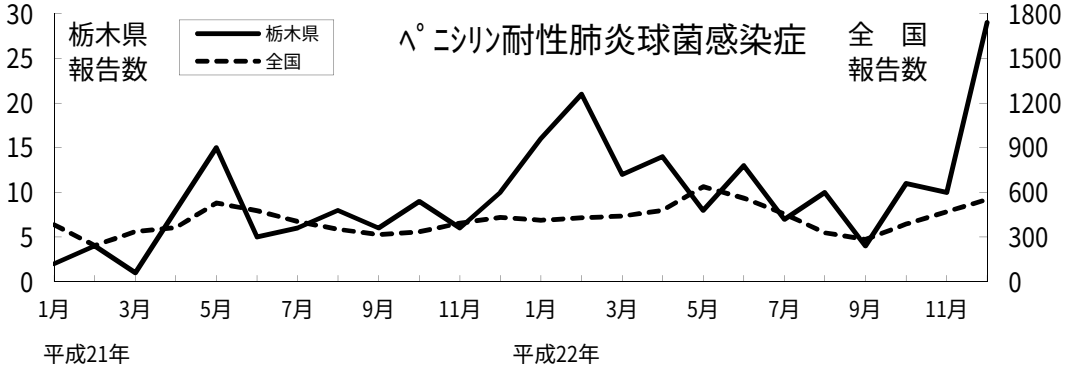
栃木県
報告数
栃木県
全国
ﾍﾟﾆｼﾘﾝ耐性肺炎球菌感染症
全　国
報告数
30
25
20
15
10
5
0
1800
1500
1200
900
600
300
0
1月
3月
5月
7月
9月
11月
1月
3月
5月
7月
9月
11月
平成21年
平成22年

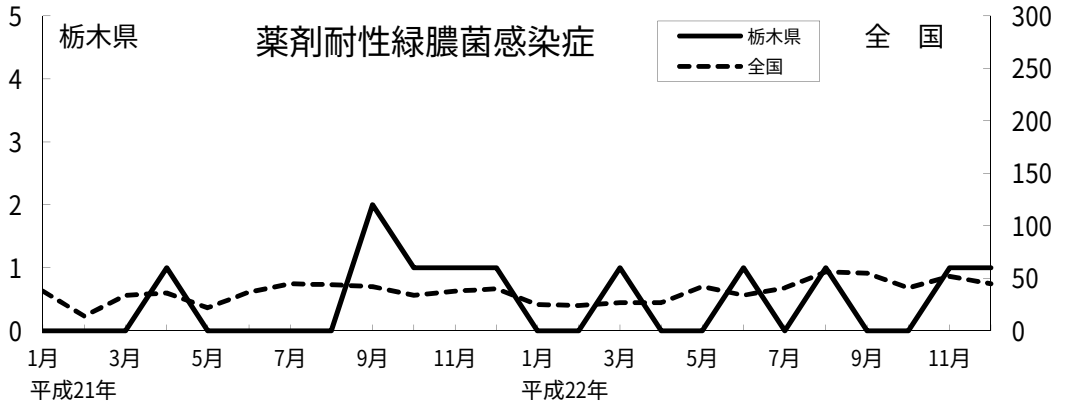
栃木県
薬剤耐性緑膿菌感染症
栃木県
全国
全　国
5
4
3
2
1
0
300
250
200
150
100
50
0
1月
3月
5月
7月
9月
11月
1月
3月
5月
7月
9月
11月
平成21年
平成22年

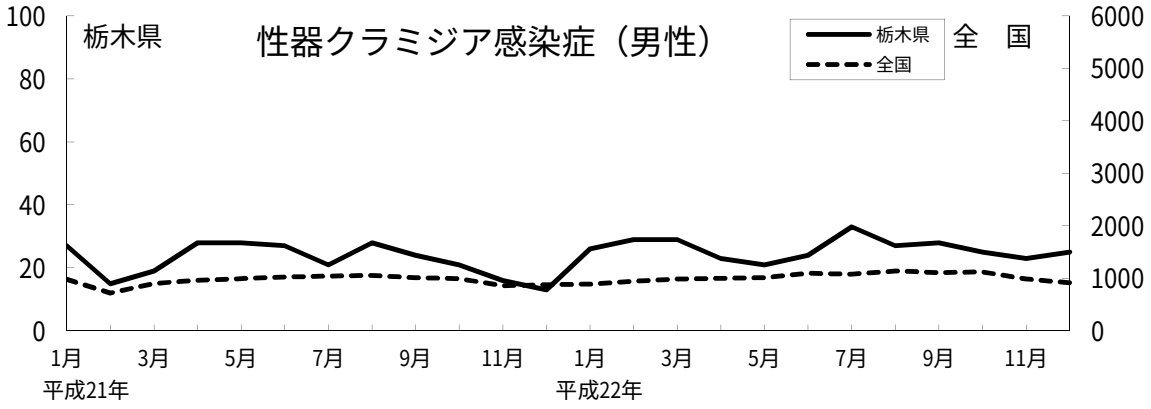
栃木県
性器クラミジア感染症（男性）
全　国
栃木県
全国
100
80
60
40
20
0
6000
5000
4000
3000
2000
1000
0
1月
3月
5月
7月
9月
11月
1月
3月
5月
7月
9月
11月
平成21年
平成22年

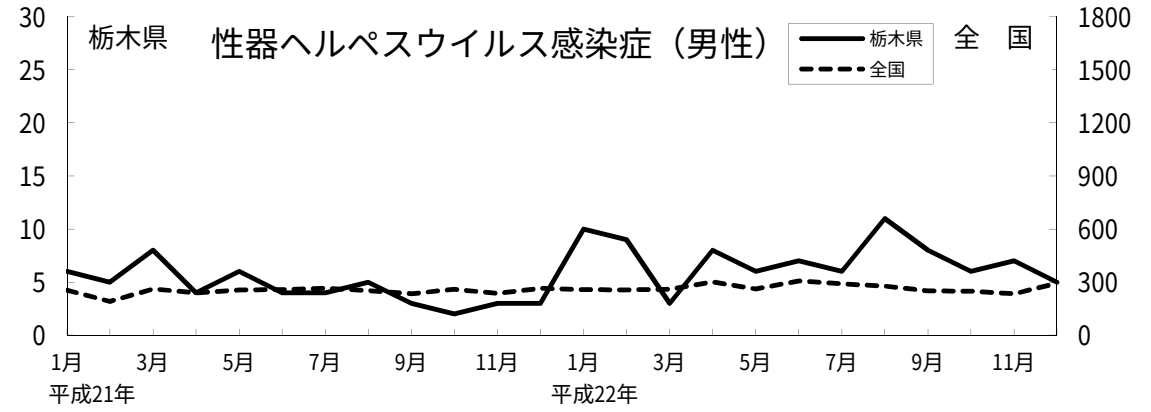
栃木県
性器ヘルペスウイルス感染症（男性）
全　国
栃木県
全国
30
25
20
15
10
5
0
1800
1500
1200
900
600
300
0
1月
3月
5月
7月
9月
11月
1月
3月
5月
7月
9月
11月
平成21年
平成22年

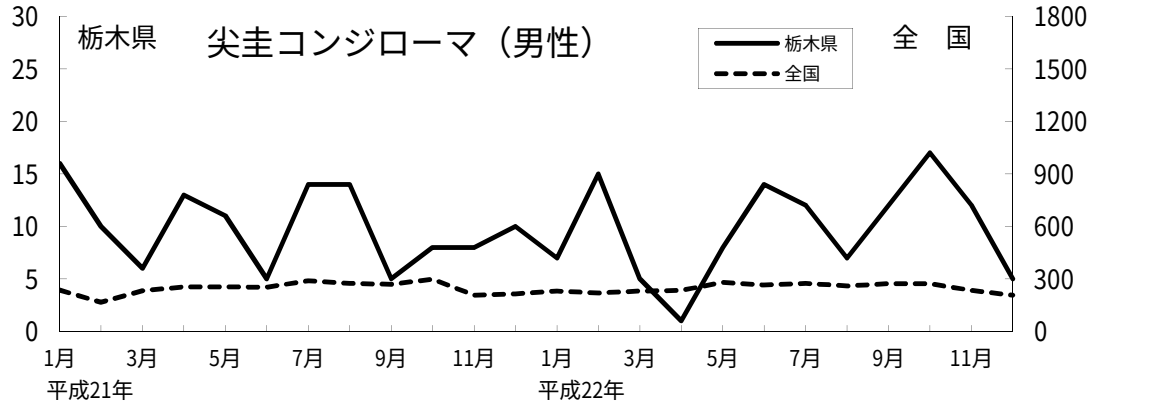
栃木県
尖圭コンジローマ（男性）
全　国
栃木県
全国
30
25
20
15
10
5
0
1800
1500
1200
900
600
300
0
1月
3月
5月
7月
9月
11月
1月
3月
5月
7月
9月
11月
平成21年
平成22年

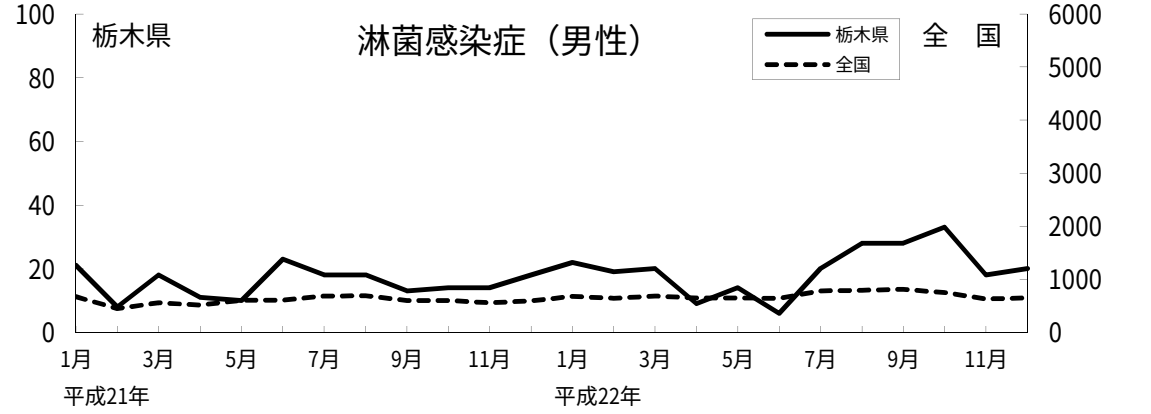
栃木県
淋菌感染症（男性）
全　国
栃木県
全国
100
80
60
40
20
0
6000
5000
4000
3000
2000
1000
0
1月
3月
5月
7月
9月
11月
1月
3月
5月
7月
9月
11月
平成21年
平成22年

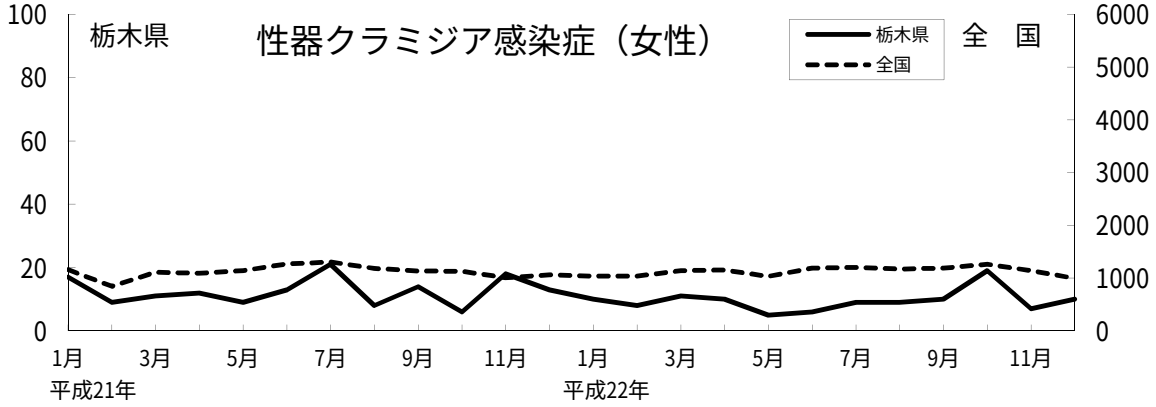
性器クラミジア感染症（女性）
栃木県
全　国
栃木県
全国
100
80
60
40
20
0
6000
5000
4000
3000
2000
1000
0
1月
3月
5月
7月
9月
11月
1月
3月
5月
7月
9月
11月
平成21年
平成22年

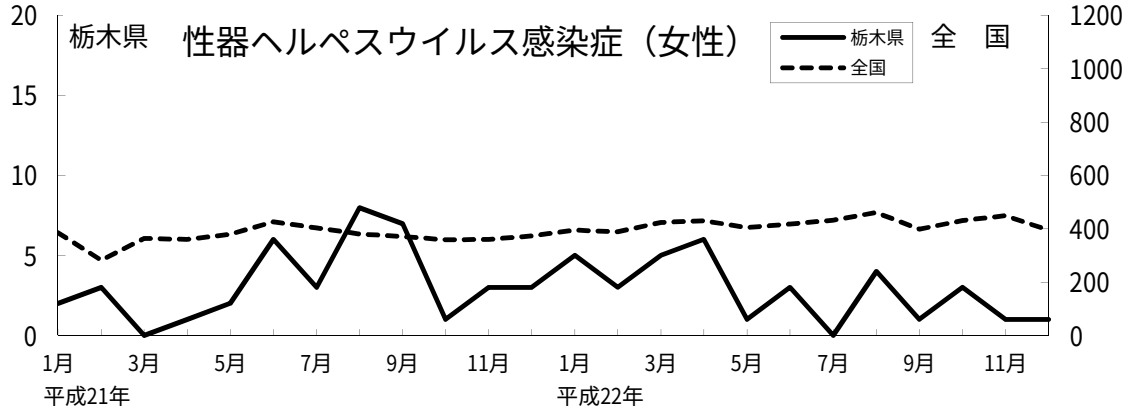
性器ヘルペスウイルス感染症（女性）
栃木県
全　国
栃木県
全国
20
15
10
5
0
1200
1000
800
600
400
200
0
1月
3月
5月
7月
9月
11月
1月
3月
5月
7月
9月
11月
平成21年
平成22年

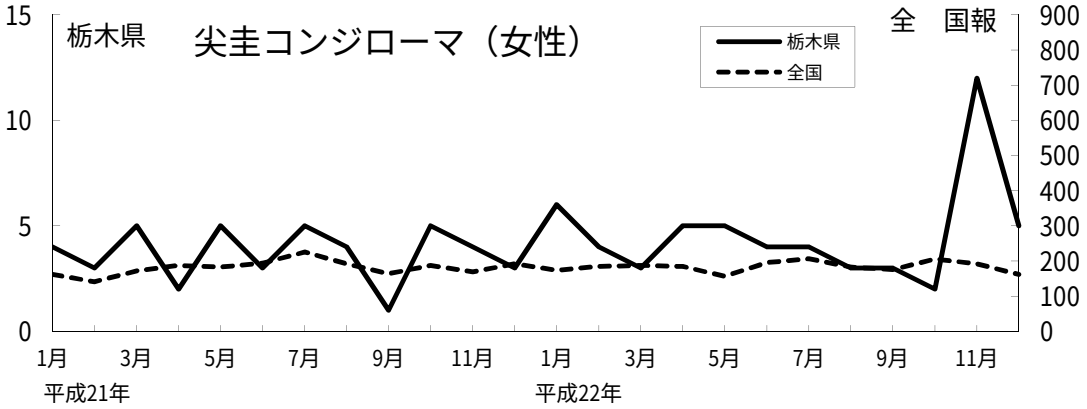
尖圭コンジローマ（女性）
栃木県
全　国報
栃木県
全国
15
10
5
0
900
800
700
600
500
400
300
200
100
0
1月
3月
5月
7月
9月
11月
1月
3月
5月
7月
9月
11月
平成21年
平成22年

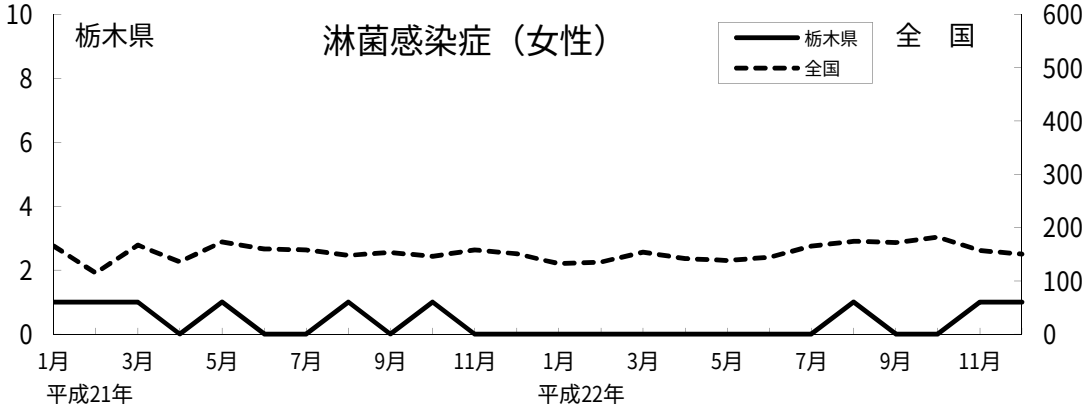
淋菌感染症（女性）
栃木県
全　国
栃木県
全国
10
8
6
4
2
0
600
500
400
300
200
100
0
1月
3月
5月
7月
9月
11月
1月
3月
5月
7月
9月
11月
平成21年
平成22年