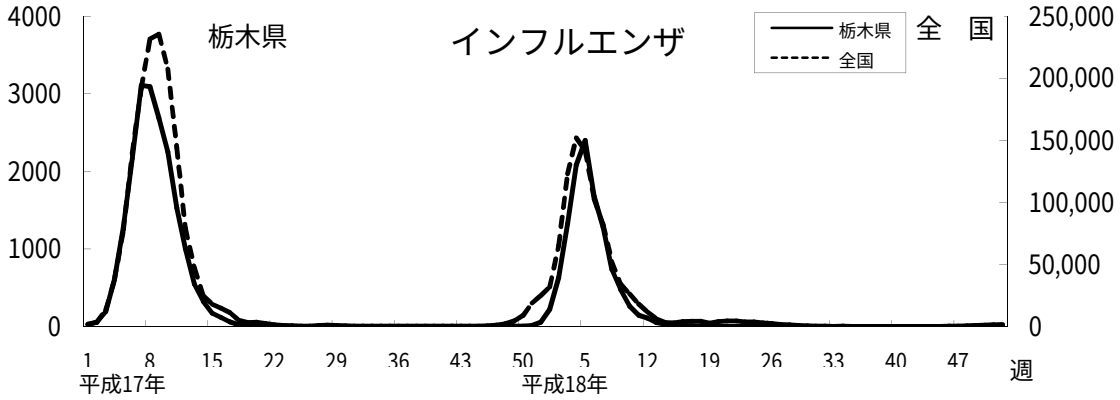
栃木県
インフルエンザ
全　国
栃木県
全国
4000
3000
2000
1000
0
250,000
200,000
150,000
100,000
50,000
0
1 8 15 22 29 36 43 50 5 12 19 26 33 40 47
週
平成17年
平成18年

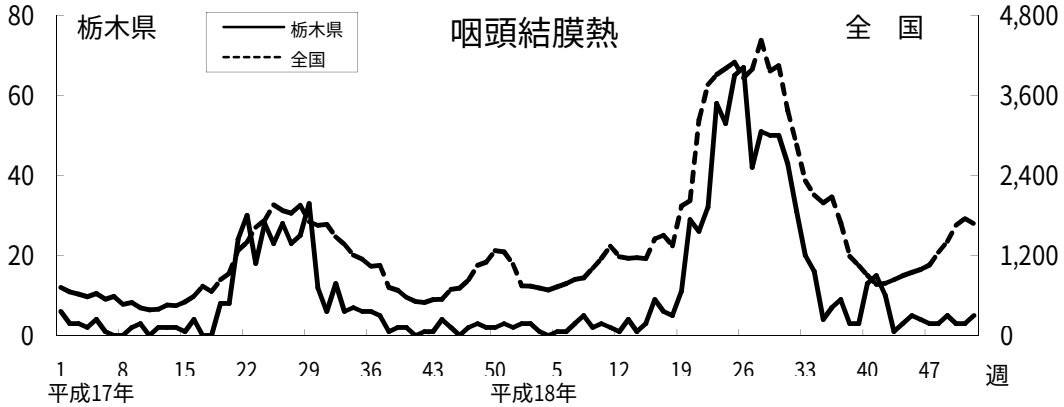
栃木県
栃木県
全国
咽頭結膜熱
全　国
80
60
40
20
0
4,800
3,600
2,400
1,200
0
1 8 15 22 29 36 43 50 5 12 19 26 33 40 47
週
平成17年
平成18年

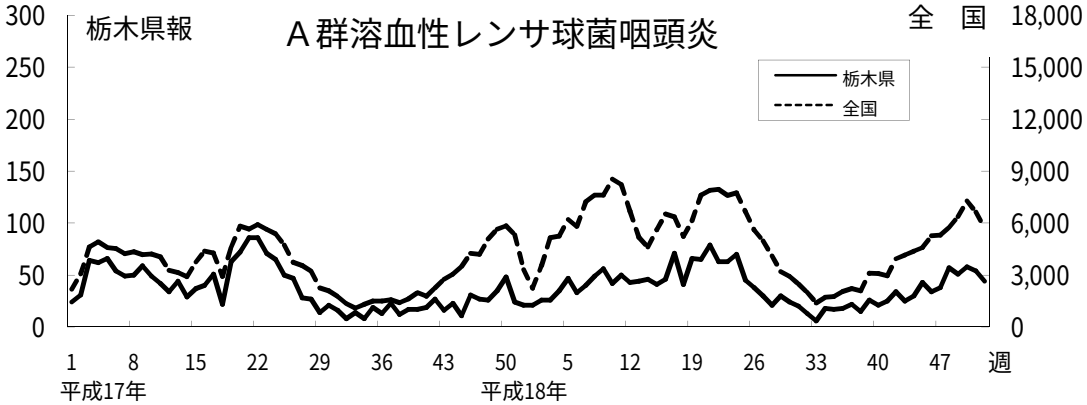
栃木県報
A群溶血性レンサ球菌咽頭炎
全　国
栃木県
全国
300
250
200
150
100
50
0
18,000
15,000
12,000
9,000
6,000
3,000
0
1 8 15 22 29 36 43 50 5 12 19 26 33 40 47
週
平成17年
平成18年

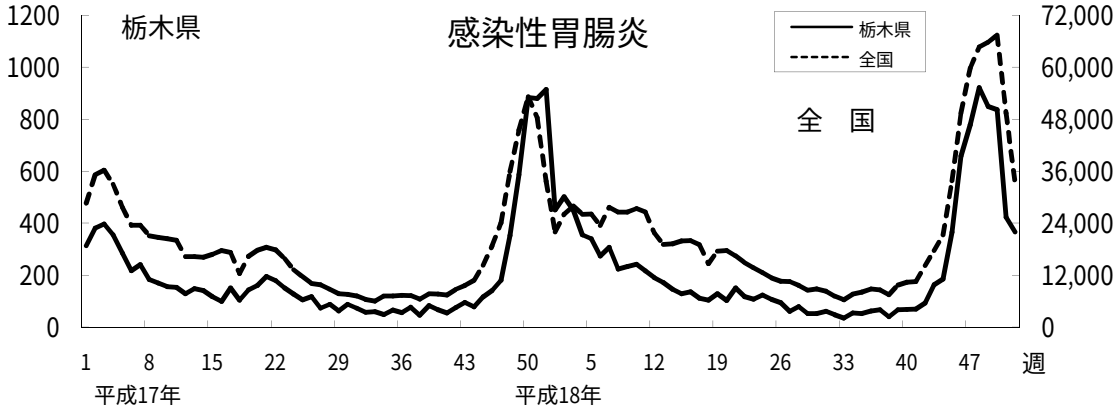
栃木県
感染性胃腸炎
栃木県
全国
全　国
1200
1000
800
600
400
200
0
72,000
60,000
48,000
36,000
24,000
12,000
0
1 8 15 22 29 36 43 50 5 12 19 26 33 40 47
週
平成17年
平成18年

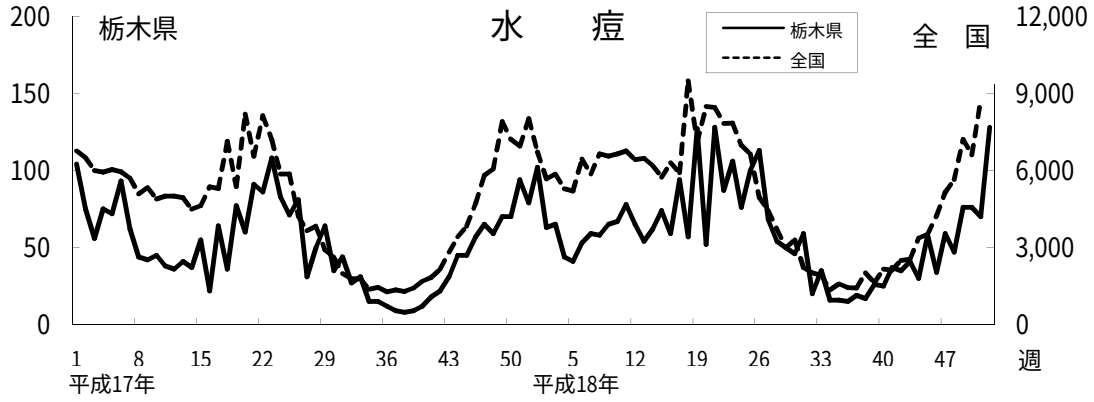
水　　痘
栃木県
全　国
栃木県
全国
200
150
100
50
0
12,000
9,000
6,000
3,000
0
1 8 15 22 29 36 43 50 5 12 19 26 33 40 47
週
平成17年
平成18年

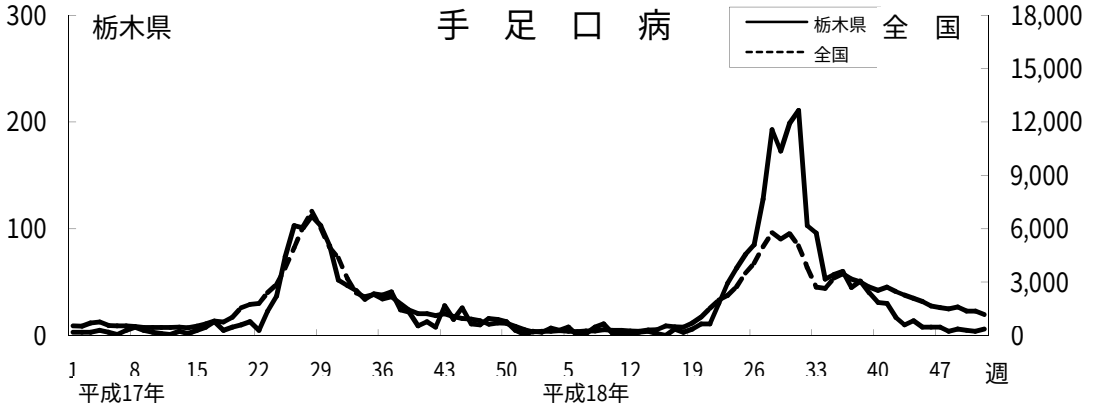
手　足　口　病
栃木県
全　国
栃木県
全国
300
200
100
0
18,000
15,000
12,000
9,000
6,000
3,000
0
1 8 15 22 29 36 43 50 5 12 19 26 33 40 47
週
平成17年
平成18年

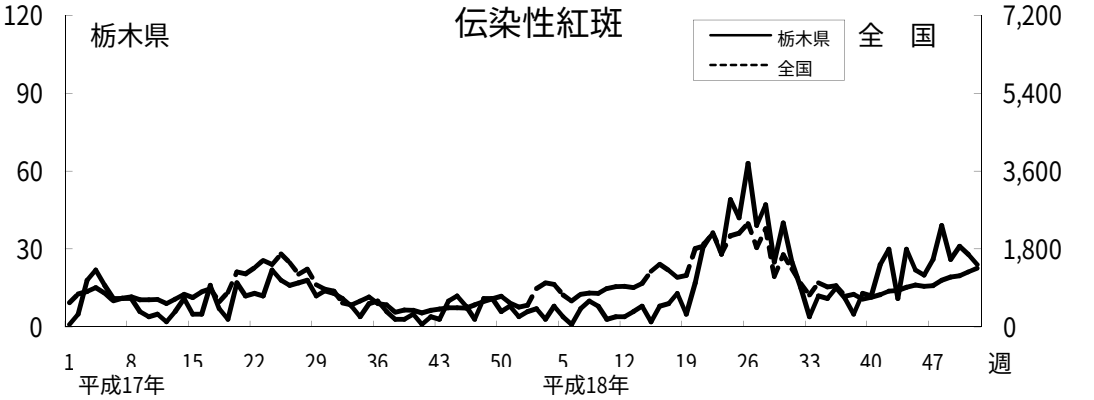
伝染性紅斑
栃木県
全　国
栃木県
全国
120
90
60
30
0
7,200
5,400
3,600
1,800
0
1 8 15 22 29 36 43 50 5 12 19 26 33 40 47
週
平成17年
平成18年

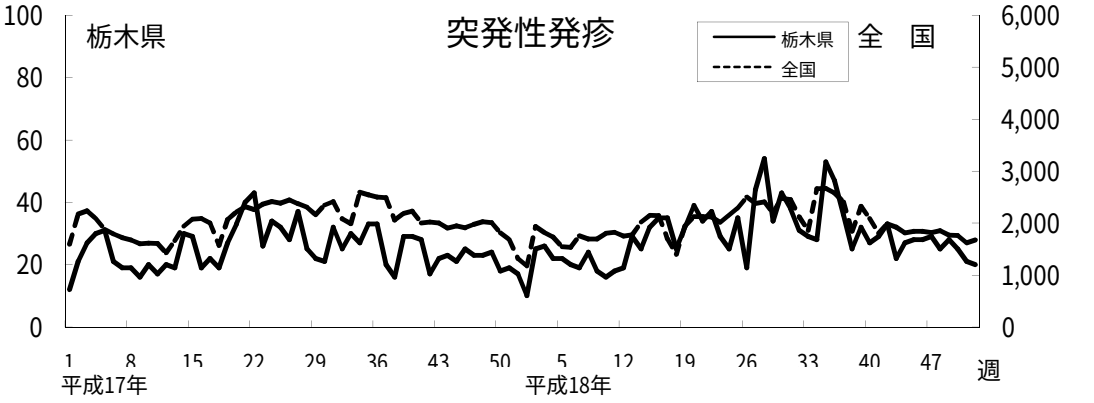
突発性発疹
栃木県
全　国
栃木県
全国
100
80
60
40
20
0
6,000
5,000
4,000
3,000
2,000
1,000
0
1 8 15 22 29 36 43 50 5 12 19 26 33 40 47
週
平成17年
平成18年

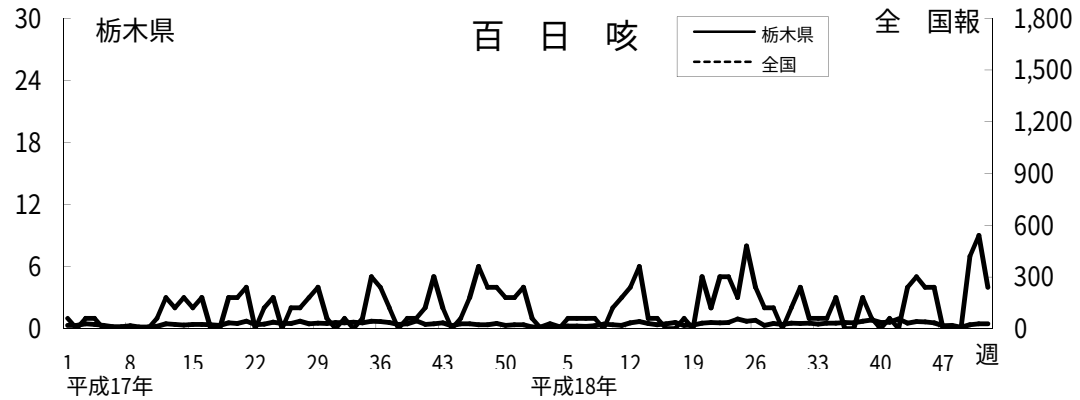
百　日　咳
栃木県
全　国報
栃木県
全国
30
24
18
12
6
0
1,800
1,500
1,200
900
600
300
0
1 8 15 22 29 36 43 50 5 12 19 26 33 40 47 週
平成17年
平成18年

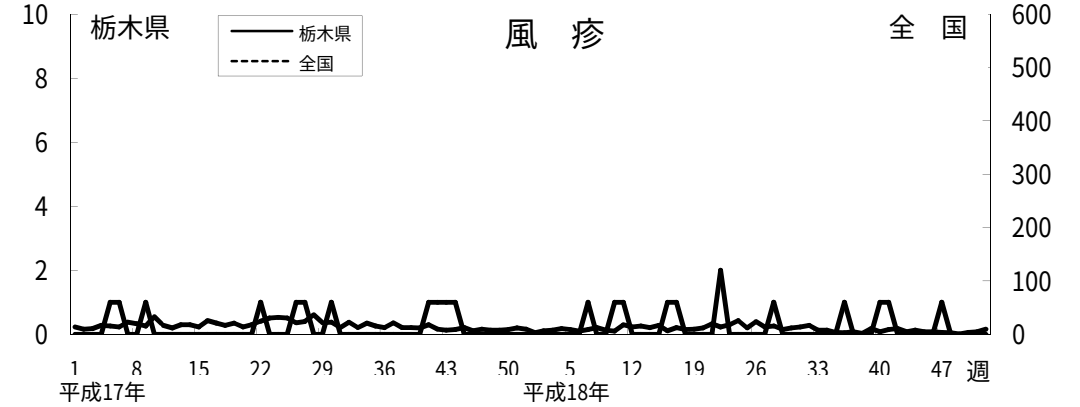
風　疹
栃木県
全　国
栃木県
全国
10
8
6
4
2
0
600
500
400
300
200
100
0
1 8 15 22 29 36 43 50 5 12 19 26 33 40 47 週
平成17年
平成18年

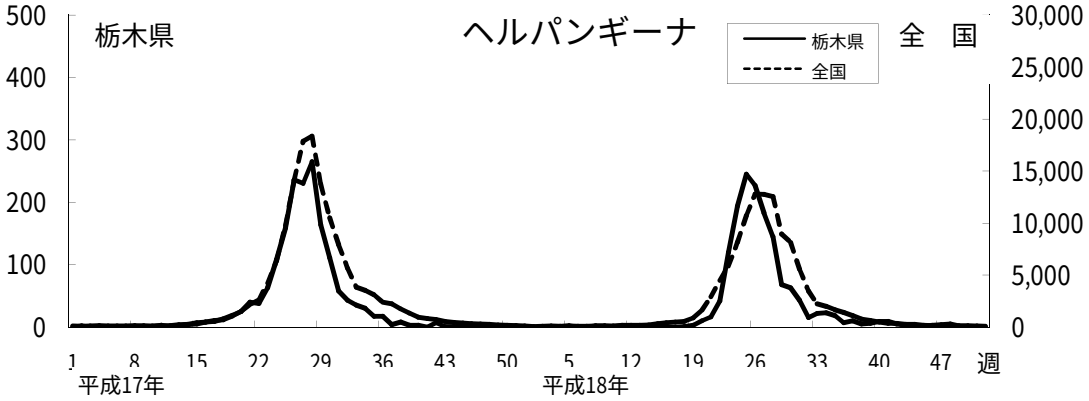
ヘルパンギーナ
栃木県
全　国
栃木県
全国
500
400
300
200
100
0
30,000
25,000
20,000
15,000
10,000
5,000
0
1 8 15 22 29 36 43 50 5 12 19 26 33 40 47 週
平成17年
平成18年

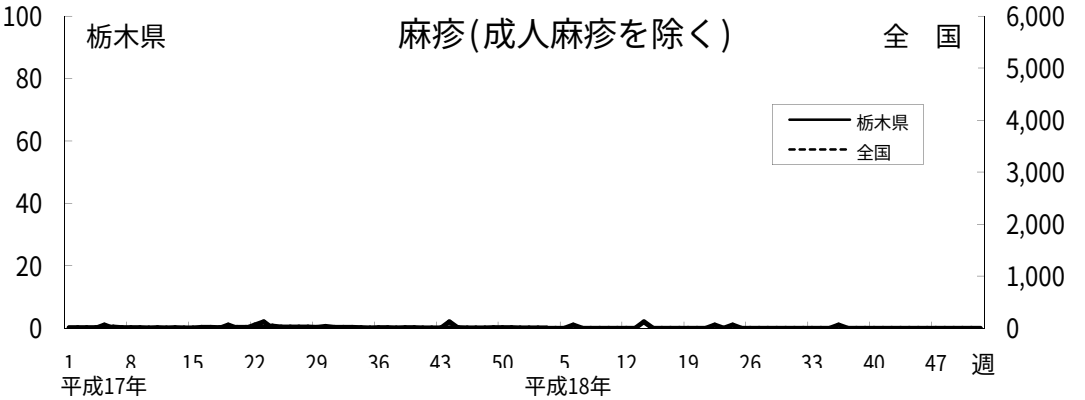
麻疹(成人麻疹を除く)
栃木県
全　国
栃木県
全国
100
80
60
40
20
0
6,000
5,000
4,000
3,000
2,000
1,000
0
1 8 15 22 29 36 43 50 5 12 19 26 33 40 47 週
平成17年
平成18年

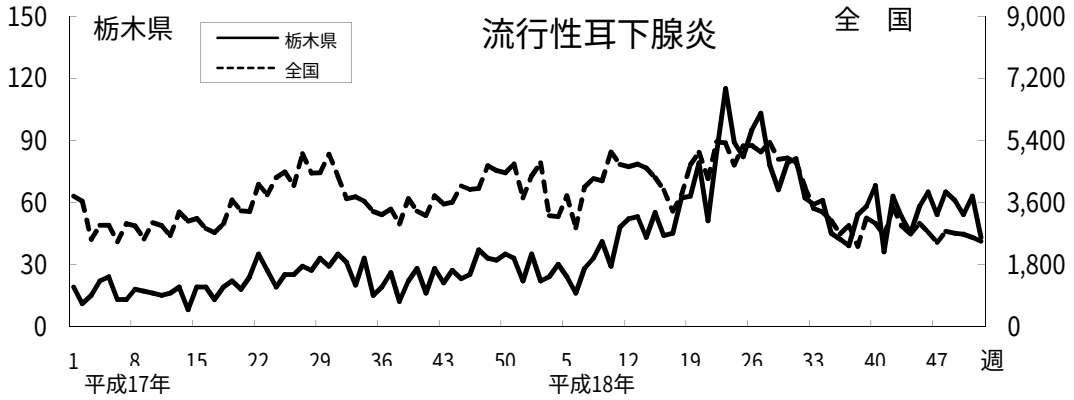
栃木県
全　国
流行性耳下腺炎
栃木県
全国
150
120
90
60
30
0
9,000
7,200
5,400
3,600
1,800
0
1
8
15
22
29
36
43
50
5
12
19
26
33
40
47
週
平成17年
平成18年

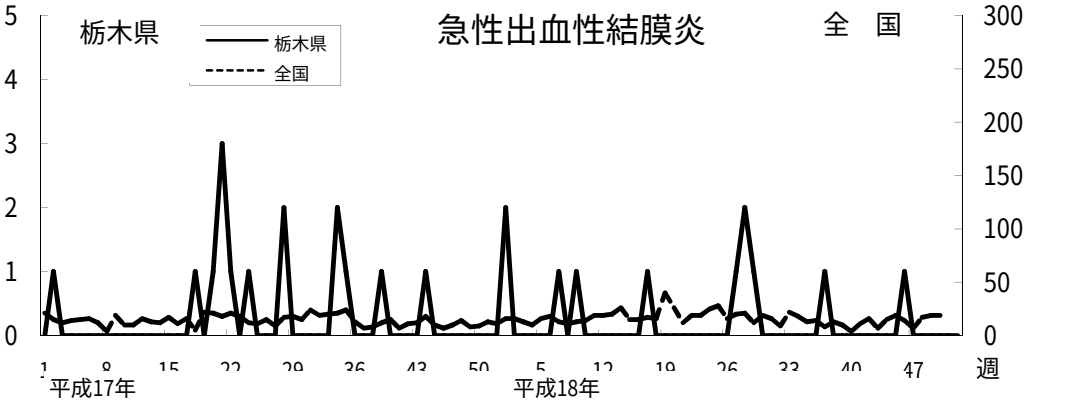
栃木県
全　国
急性出血性結膜炎
栃木県
全国
5
4
3
2
1
0
300
250
200
150
100
50
0
1
8
15
22
29
36
43
50
5
12
19
26
33
40
47
週
平成17年
平成18年

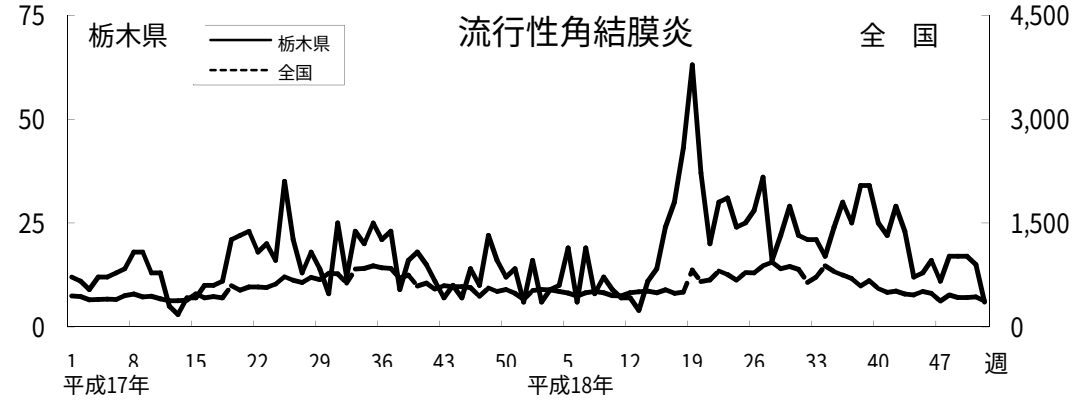
栃木県
全　国
流行性角結膜炎
栃木県
全国
75
50
25
0
4,500
3,000
1,500
0
1
8
15
22
29
36
43
50
5
12
19
26
33
40
47
週
平成17年
平成18年

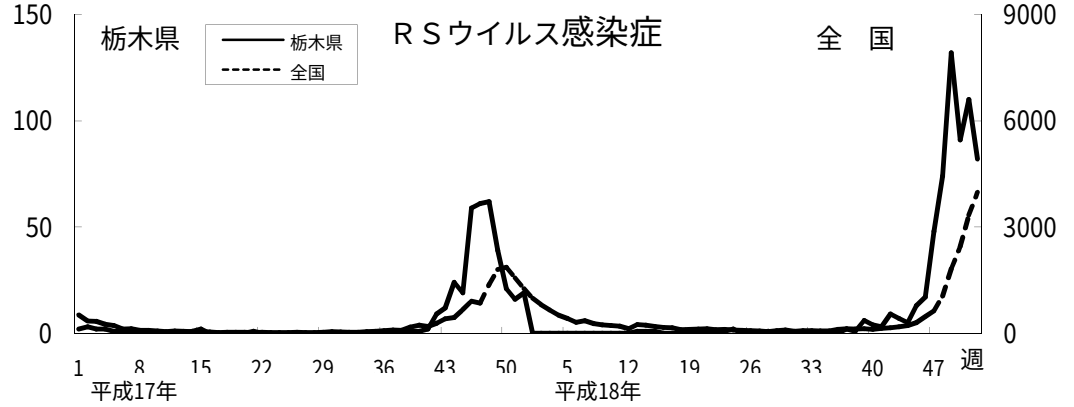
栃木県
全　国
ＲＳウイルス感染症
栃木県
全国
150
100
50
0
9000
6000
3000
0
1
8
15
22
29
36
43
50
5
12
19
26
33
40
47
週
平成17年
平成18年

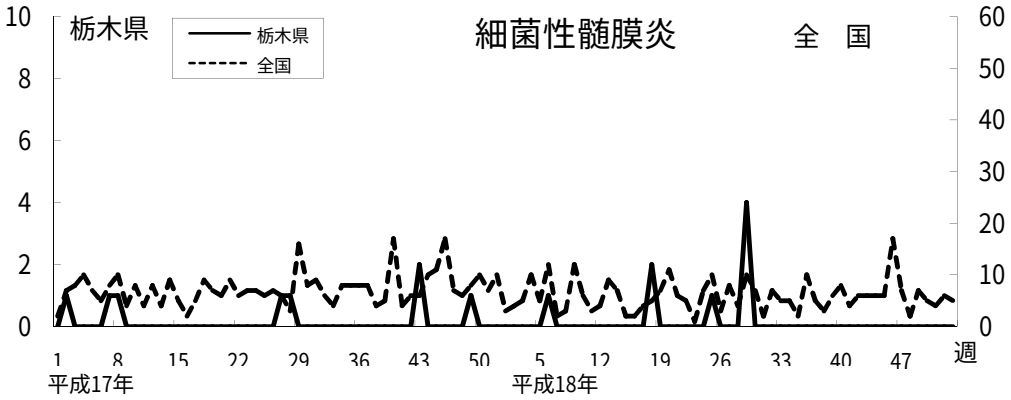
栃木県
栃木県
全国
細菌性髄膜炎
全　国
週
平成17年
平成18年

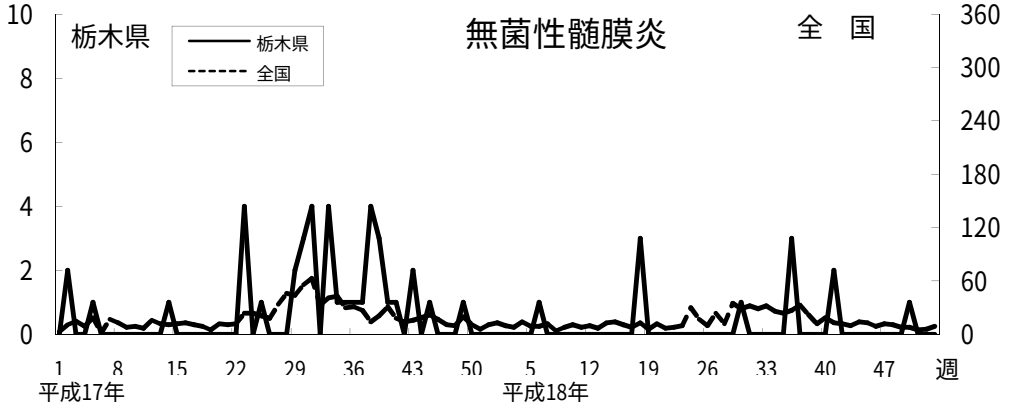
栃木県
栃木県
全国
無菌性髄膜炎
全　国
週
平成17年
平成18年

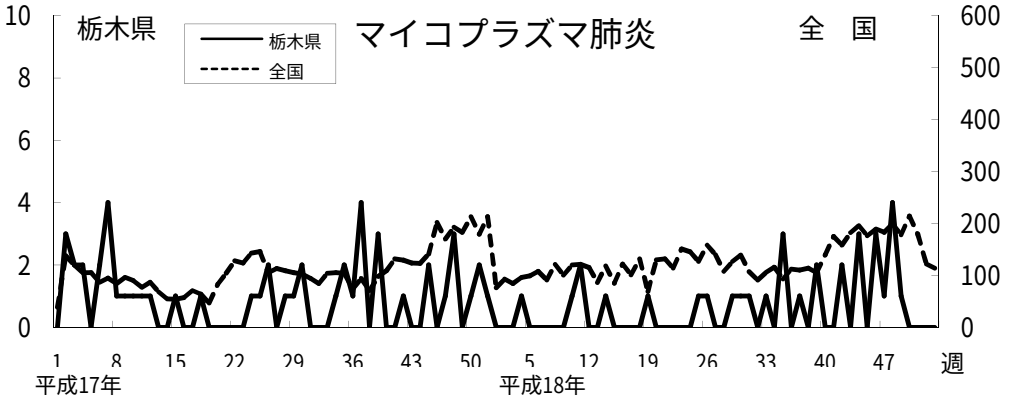
栃木県
栃木県
全国
マイコプラズマ肺炎
全　国
週
平成17年
平成18年

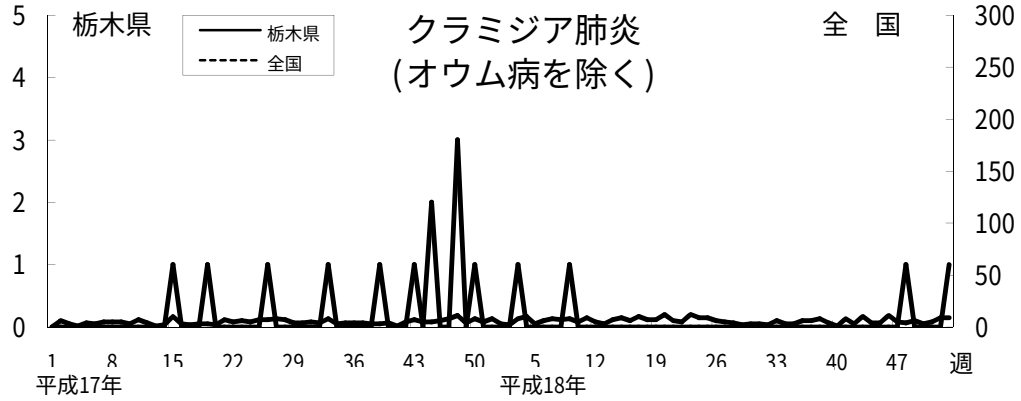
栃木県
栃木県
全国
クラミジア肺炎
(オウム病を除く)
全　国
週
平成17年
平成18年

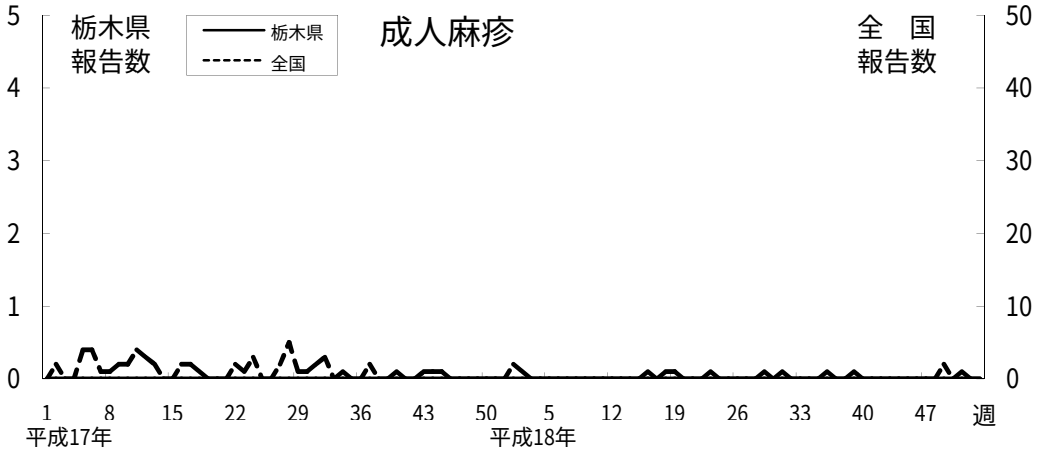
成人麻疹
栃木県
報告数
全　国
報告数
栃木県
全国
5
4
3
2
1
0
50
40
30
20
10
0
1
8
15
22
29
36
43
50
5
12
19
26
33
40
47
週
平成17年
平成18年